

Интерфейс вкладки

Кафедра: Прикладная математика и программирование (Математика, механика и компьютерные технологии) Год: 2020/2021 Показывать скрытые контракты Применить

По видам По группам ☒ Без 0 часов

Название Часы Студенты

Java-программирование
Лекции
Лабораторные занятия
Экзамен
Консультация по дисциплине
Консультация к промежуточной аттестации
Web-дизайн
Web-программирование
Администрирование и проектирование хранилищ данных
Лекции
Лабораторные занятия
Экзамен
Курсовая работа
Консультация по дисциплине
Консультация к промежуточной аттестации
Алгебра и геометрия
Алгоритмизация и программирование
Алгоритмы и структуры данных
Алгоритмы компьютерного зрения: проектное обучение
Анализ данных и информационный поиск

№ ФИО Ставка Должность Часы Мин. часы Макс. часы Дни Даты контракта

1		0,7	Старший преподаватель	584,5	116,44	174,65	84	09.11.2020 - 31.01.2021
2		1	Старший преподаватель	0	136,63	204,95	69	01.03.2016 - 08.11.2020
3		1	Старший преподаватель	0	241,58	362,38	122	01.03.2021 - 28.02.2026
4		1	Старший преподаватель	0	55,45	83,17	28	01.02.2021 - 28.02.2021
5		1	Доцент	0	600	900	303	01.09.2017 - 31.08.2023
6		0,2	Доцент	0	95,84	143,76	242	01.11.2020 - 30.06.2024
7		0,4	Доцент	0	48,32	72,48	61	01.11.2019 - 31.10.2020
8		0,7	Доцент	0	198,22	297,33	143	08.02.2021 - 31.12.2021
9		1	Доцент	0	316,83	475,25	160	21.03.2016 - 07.02.2021
10		0,5	Доцент	0	300	450	303	01.09.2018 - 31.08.2022
11		1	Преподаватель (почасовик)	0	0	17,82	18	14.10.2020 - 31.10.2020
12		1	Доцент	0	302,97	454,46	153	01.07.2020 - 31.01.2021
13		1	Доцент	0	297,03	445,54	150	01.02.2021 - 31.01.2026

- 1 – Фильтр
- 2 – Способ отображения дерева нагрузки
- 3 – Раскрытие/скрытие узла дерева нагрузки
- 4 – Все контракты преподавателей кафедры
- 5 – Редактирование распределенной нагрузки на преподавателя
- 6 – Кнопки управления
- 7 – Разделитель области экрана, который можно двигать вправо и влево

Функционал основных кнопок управления

	Добавить контракт декана на данную кафедру
	Добавить выбранные занятия преподавателю
	Объединить занятия в поток
	Просмотр информации о том, кому распределено занятие
	Перенести выбранные распределения на другой контракт

Красным цветом в дереве показываются занятия, у которых распределили больше нормы, **синим** – не полностью распределенные занятия, черным – распределено полностью. Восклицательный знак в желтой рамке показывает, что занятие распределено с нарушением.

Вкладка «Преподаватели»

аника и компьютерные технологии) Год: 2020/2021 ☒ Показывать скрытые контракты Применить

Преподаватели Распределение 6

№	ФИО	Ставка	Должность	Часы	Мин. часы	Макс. часы	Дни	Даты кс
1	А это тестовая вакансия	0		0	0	0	0	
2		1	Старший преподаватель	0	358,42	537,62	181	01.07.20
3		1	Доцент	256	600	900	303	01.09.20
4		0,4	Доцент	0	240	360	303	01.11.20
5		1	Доцент	0	600	900	303	21.03.20

Добавить вакансию (1), редактировать вакансию(2), удалить вакансию (3), скрыть контракт (4), показать контракт (5). Скрытые контракты отображаются только при активной галке «Показывать скрытые контракты» (6). **Синим** цветом выделяются контракты с недогрузом, **красным** – с перегрузом, **курсивом** – скрытые контракты, **серым** цветом – вакансии. Скрывать из распределения можно только те контракты, на которые не распределена нагрузка.

Распределение нагрузки

Вариант 1. Выбрать в дереве нагрузки необходимые занятия (1), при активной вкладке «Преподаватели» (2), выбрать нужный контракт (3), нажать кнопку «Добавить выбранные занятия преподавателю»(4)

Кафедра: Прикладная математика и программирование Год: 2020/2021 ☐ Показывать скрытые контракты Применить

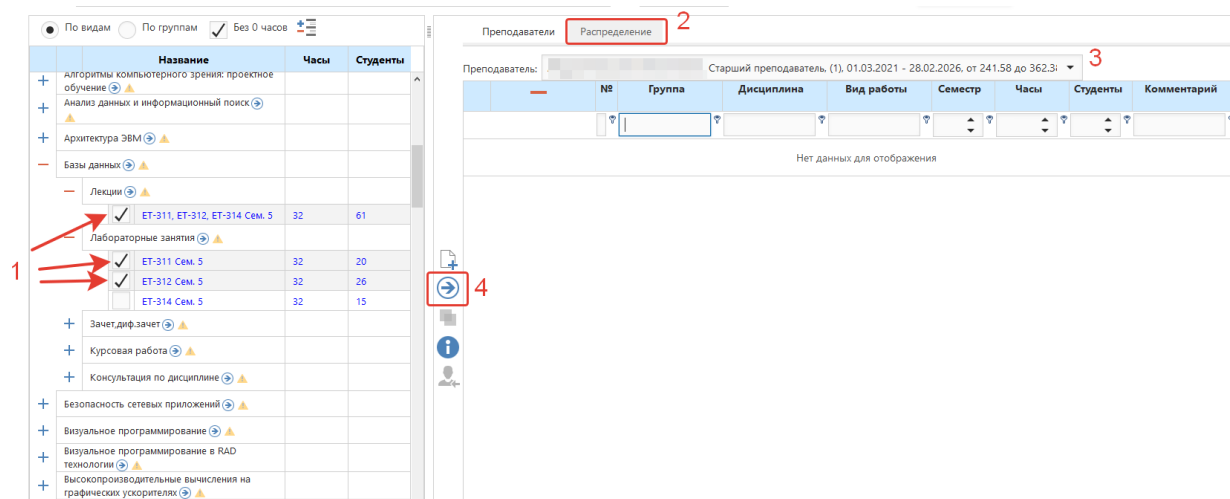
По видам По группам ☒ Без 0 часов

2 Преподаватели Распределение

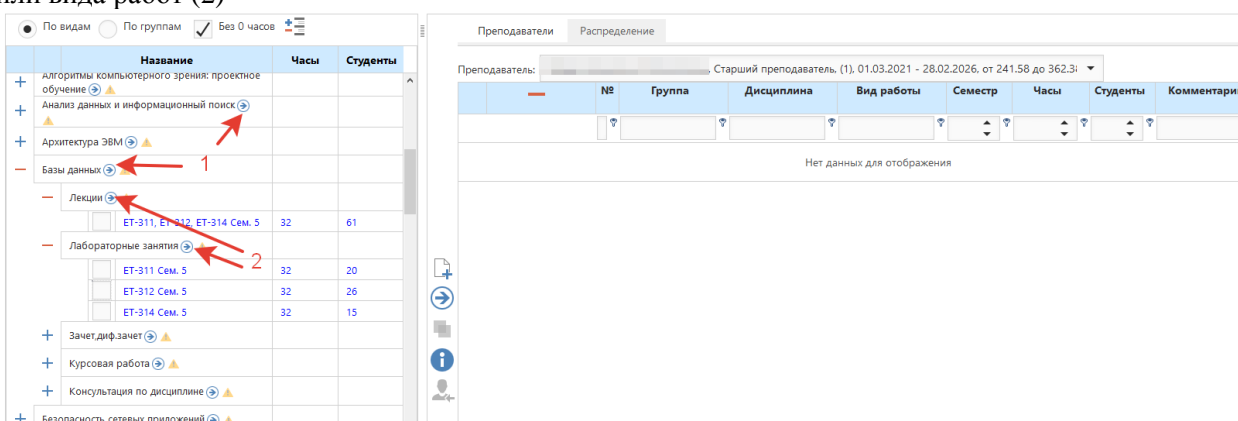
Название	Часы	Студенты
Алгоритмы и структуры данных		
Алгоритмы компьютерного зрения: проектное обучение		
Анализ данных и информационный поиск		
Архитектура ЭВМ		
Базы данных		
Лекции		
ET-311, ET-312, ET-314 Сем. 5	32	61
Лабораторные занятия		
ET-311 Сем. 5	32	20
ET-312 Сем. 5	32	26
ET-314 Сем. 5	32	15
Зачет, диф. зачет		
Курсовая работа		
Консультация по дисциплине		
Безопасность сетевых приложений		
Визуальное программирование		
Визуальное программирование в RAD технологии		
Высокопроизводительные вычисления на графических ускорителях		

№	ФИО	Ставка	Должность	Часы	Мин. часы	Макс. часы	Дни	Даты контракта
1		0,7	Старший преподаватель	0	116,44	174,65	84	09.11.2020 - 31.01.2021
2		1	Старший преподаватель	0	136,63	204,95	69	01.03.2016 - 08.11.2020
3		1	Старший преподаватель	0	241,58	362,38	122	01.03.2021 - 28.02.2026
4		1	Старший преподаватель	0	55,45	83,17	28	01.02.2021 - 28.02.2021
5		1	Доцент	0	600	900	303	01.09.2017 - 31.08.2023
6		0,2	Доцент	0	95,84	143,76	242	01.11.2020 - 30.06.2024
7		0,4	Доцент	0	48,32	72,48	61	01.11.2019 - 31.10.2020
8		0,7	Доцент	0	198,22	297,33	143	08.02.2021 - 31.12.2021
9		1	Доцент	0	316,83	475,25	160	21.03.2016 - 07.02.2021
10		0,5	Доцент	0	300	450	303	01.09.2018 - 31.08.2022
11		1	Преподаватель (почасовик)	0	0	17,82	18	14.10.2020 - 31.10.2020

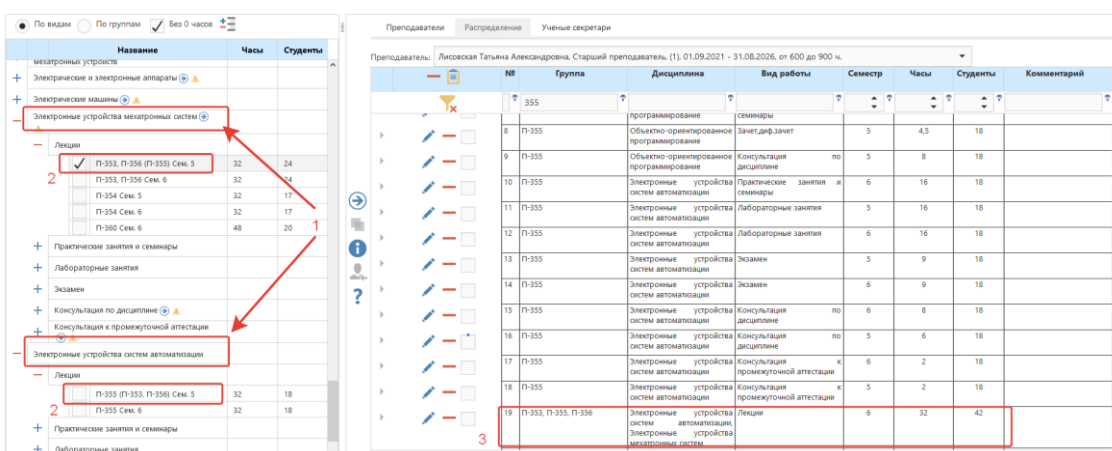
Вариант 2. Выбрать в дереве нагрузки необходимые занятия (1), при активной вкладке «Распределение» (2), выбрать нужный контракт (3), нажать кнопку «Добавить выбранные занятия преподавателю»(4)



Вариант 3. Чтобы назначить преподавателю, выбранному на вкладке Преподаватели или Распределение, все виды занятий для всех групп по какой-либо дисциплине или какой-то вид занятий для всех групп, в дереве нагрузки нажмите на стрелку рядом с названием дисциплины (1) или вида работ (2)



Если в поток объединены дисциплины с разными названиями (1), то в списке групп в скобках указаны группы из потока, у которых дисциплина называется по-другому (2). Для назначения всего потока преподавателю нужно выбрать любой из этих заданий в дереве, в распределении преподавателя будет отображаться весь поток (3):



Создание потока/смешанной группы

Для объединения занятий в поток, на вкладке «Распределение» нужно выбрать занятия (1), нажать кнопку «Объединить выбранные занятия» (2). Чтобы не создавать потоки/смешанные группы по каждому виду занятий отдельно, можно выбрать разные виды занятий у групп, которые нужно объединить.

Математика, механика и компьютерные технологии Год: 2020/2021

Преподаватели Преподаватель: Старший преподаватель, (0.7), 09.11.2020 - 31.01.2021, от 116.44 до 174.65 ч.

Студенты

№	Группа	Дисциплина	Вид работы	Семестр	Часы	Студенты	Комментарий
1	ET-412	Государственный экзамен		8	45	15	
2	ET-131, ET-132, ET-133, ET-134	Информатика	Лекции	1	16	99	
3	ET-131, ET-132, ET-133, ET-134	Информатика	Лекции	2	16	99	
4	ET-233, ET-234	Информатика	Лекции	3	16	53	
5	ET-132	Информатика	Практические занятия и семинары	2	32	27	
6	ET-132	Информатика	Практические занятия и семинары	1	32	27	
7	ET-233	Информатика	Практические занятия и семинары	3	32	24	
8	ET-234	Информатика	Практические занятия и семинары	3	32	29	
9	ET-233	Информатика	Экзамен	3	12	24	
10	ET-234	Информатика	Экзамен	3	14,5	29	
11	ET-132	Информатика	Зачет, диф.зачет	1	6,75	27	
12	ET-132	Информатика	Зачет, диф.зачет	2	6,75	27	
13	ET-132	Информатика	Консультация по дисциплине	1	6	27	
14	ET-132	Информатика	Консультация по дисциплине	2	6	27	

Всего часов: 584,5

После чего появится окно, в котором можно задать, сколько студентов из каждой группы будет входить в поток (1), а также задать количество часов данного потока (2) и оставить комментарий к потоку (3). При этом поток возможно создать, если у выбранных групп совпадают часы по лекциям, практикам и лабораторным заданиям. При формировании потока по зачетам, экзаменам можно задать количество студентов (4) и часы (5) в соответствии с нормой по данному виду работы.

Создание смешанной группы

Лекции 16 ч. (2)

ET-233: 24 (1)

ET-234: 29 (1)

Практические занятия и семинары 32 ч.

ET-233: 24

ET-234: 29

Экзамен 26,5 ч.

ET-233: 24 Часов: 12 (4) (5)

ET-234: 29 Часов: 14,5 (5)

Комментарий: (3)

Создать смешанную группу

Редактирование потока/занятий

Нажать на кнопку «Изменить» (1). Далее в таблице можно исправить часы занятия (2), студентов в потоке (3), комментарий (4), удалить группу из потока (группа останется в распределении преподавателя) (5), подтвердить изменения (6), отменить изменения (7).

1	ЕТ-110, ЕТ-111, ЕТ-112	Основы программирования	Лекции	1	32	89	Тестовый поток
---	------------------------	-------------------------	--------	---	----	----	----------------

Комментарий: Тестовый поток 4

	№	Группа	Часы	Студенты
5 — — —	1	ЕТ-110	32 2	30 3
	2	ЕТ-111	32	29
	3	ЕТ-112	32	30

6 ✓ X 7

1	2	ЕТ-113	Основы программирования	Лекции	1	32	30	
------------------------------------	---	--------	-------------------------	--------	---	----	----	--

Для просмотра информации о том, кому распределено данное занятие, нужно выбрать в дереве одно (!) занятие (1), и нажать кнопку «Посмотреть информацию о распределениях» (2), после чего появится окно с информацией.

ЕТ-114 Сем. 1			
—	Практические занятия и семинары		
1	<input checked="" type="checkbox"/> ЕТ-110, ЕТ-111, ЕТ-112, ЕТ-113, ЕТ-114 Сем. 1	160	149
+	Лабораторные занятия ⚠		
+	Экзамен ⚠		
+	Консультация по дисциплине ⚠		
+	Консультация к промежуточной аттестации ⚠		

2

Чтобы перебросить занятия от одного преподавателя другому, нужно выбрать занятия (1) у преподавателя, у которого надо отобрать занятия (2) и нажать на кнопку «Перенести выбранные распределения на другой контракт» (3), после чего выбрать нужный контракт и нажать кнопку «назначить»

Выбор аудитории для занятия

Если требуется указать предпочтительную аудиторию для занятия, раскройте в нагрузке преподавателя строку с занятием (1), нажмите + в таблице (2), выберите аудиторию из списка (2) и сохраните выбор.

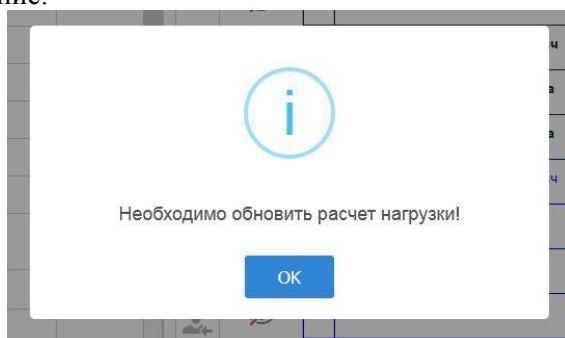
№	Группа	Дисциплина	Вид работы	Семестр	Часы	Студенты	Комментарий
1	ЕТ-4104	Государственный экзамен		8	1,5	1	

№	Аудитория	Вместимость
001/1		13
001a/1		13
007/3		20
01/1		20
01/Общ8		20
01/УСК		0
010/2		15

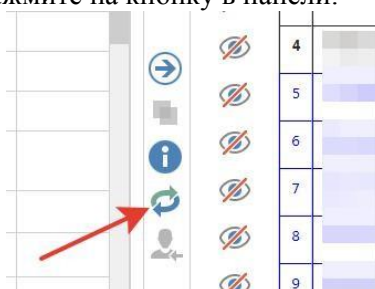
№	Группа	Дисциплина	Вид работы	Семестр	Часы	Студенты	Комментарий
7	ЕТ-131	Информатика	Практические занятия и семинары	1	32	25	

Обновление кафедральной нагрузки

Если произошло изменение кафедральной нагрузки, то при переходе в раздел с распределением нагрузки появится сообщение:



Для обновления нагрузки нажмите на кнопку в панели:



Если нагрузка ранее была распределена, то при обновлении те занятия, в которых не было изменений часов, останутся распределенными, а те занятия, которые удалили или изменили, будут удалены из нагрузки преподавателя.

Назначение ученого секретаря / сотрудника, ответственного за распределение
 Заведующим кафедрой доступна вкладка «Ученый секретарь» (1). На вкладке отображается список сотрудников кафедры, которым ранее был открыт доступ к распределению нагрузки кафедры. Чтобы открыть сотруднику кафедры доступ к распределению нагрузки, нажмите + в таблице (2), выберите сотрудника из списка (3) и нажмите «сохранить» (4). Чтобы закрыть доступ сотруднику к распределению нагрузки, нажмите «—» рядом с фамилией сотрудника (5).

Печать нагрузки преподавателя

Преподаватели		Распределение		Ученые секретари				
Преподаватель:		Доцент, (1), 01.01.2018 - 31.08.2022, от 600 до 900 ч.						
		№	Группа	Дисциплина	Вид работы	Семестр	Часы	Студен
		1	П-269	Интегрированные проектирования системы и управления	Лекции	3	32	12
		2	П-455	Интегрированные проектирования системы и управления	Лекции	7	16	15
		3	П-455	Интегрированные проектирования системы и управления	Лекции	8	12	15
		4	ПЗз-299	Интегрированные проектирования системы и управления	Лекции	4	20	18
		5	П-269	Интегрированные проектирования системы и управления	Практические занятия и семинары	3	32	12
		6	П-455	Интегрированные проектирования системы и управления	Практические занятия и семинары	7	32	15
		7	П-455	Интегрированные проектирования системы и управления	Практические занятия и семинары	8	36	15